



www.ProductosParaHoteles.com

Av. Gomez Laguna 25, planta 1

50009 – Zaragoza – España

Telf. +34 976248329

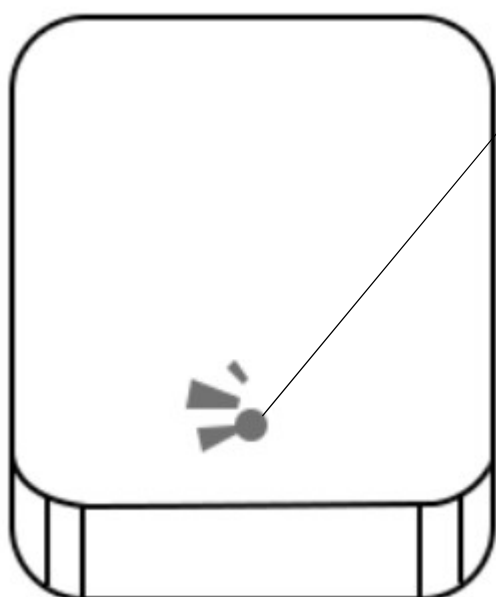
info@productosparahoteles.com

G2 Gateway Manual de usuario

1. Especificaciones

Modelo	G2
Dimensiones	70mm*70mm*26mm
Network	WiFi 2.4G
IEEE standard	802.11b/g/n
Conector de alimentación	Type-C USB
Entrada de alimentación	DC 5V/500mA

2. Luz de Estado



Cuando el Gateway está encendido:

La luz se ilumina alternativamente entre rojo y azul
Modo Stand-by, dispuesto para emparejarse

Luz Azul: Modo de trabajo

Luz Roja: Fallo de red



www.ProductosParaHoteles.com

Av. Gomez Laguna 25, planta 1

50009 – Zaragoza – España

Telf. +34 976248329

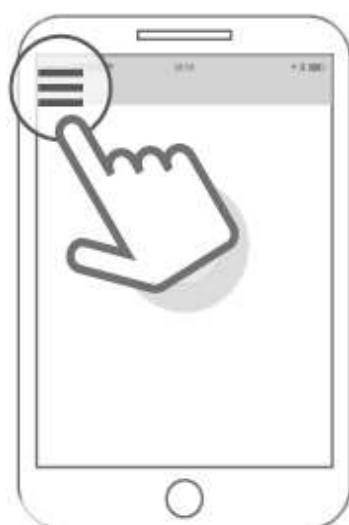
info@productosparahoteles.com

3. Enlace el Gateway con la APP

3.1 Active la APP



3.2 Pulsar '≡'





www.ProductosParaHoteles.com

Av. Gomez Laguna 25, planta 1

50009 – Zaragoza – España

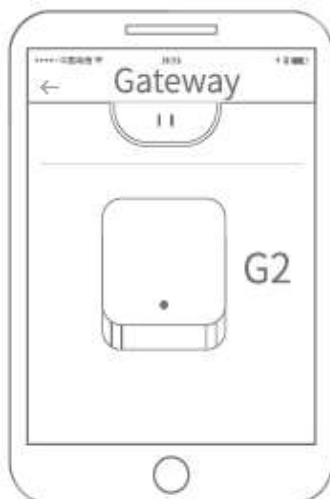
Telf. +34 976248329

info@productosparahoteles.com

3.3 Seleccionar "Gateway"



3.4 Seleccionar "G2"



3.5 Enchufe el gateway a la corriente, lo que hará que la luz parpadee intermitentemente entre rojo y azul.



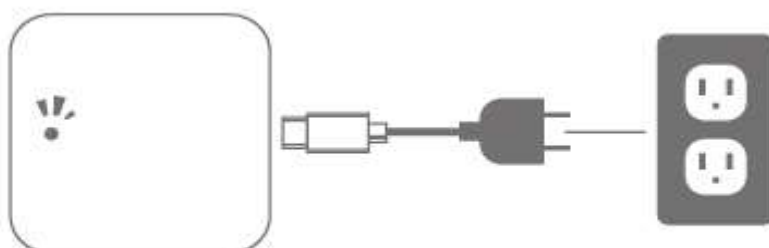
www.ProductosParaHoteles.com

Av. Gomez Laguna 25, planta 1

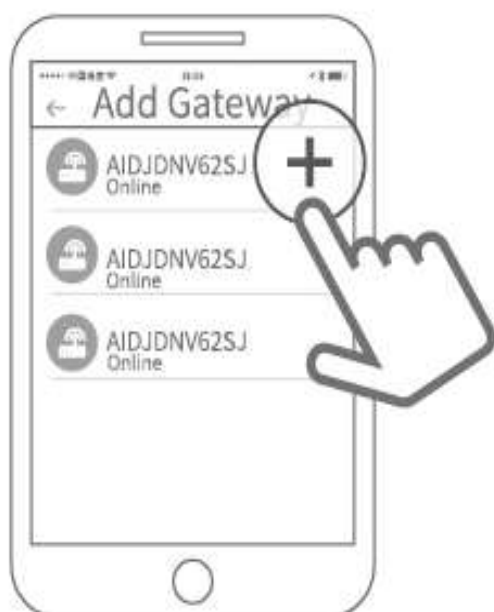
50009 – Zaragoza – España

Telf. +34 976248329

info@productosparahoteles.com



3.6 Pulse signo "+"



3.7 Añada Gateway





www.ProductosParaHoteles.com

Av. Gomez Laguna 25, planta 1

50009 – Zaragoza – España

Telf. +34 976248329

info@productosparahoteles.com

3.8 Seleccione la red y rellene la clave de red



3.9 El gateway está añadido



Nota: Si pasa mucho tiempo, por favor, apague y pruebe de nuevo.